


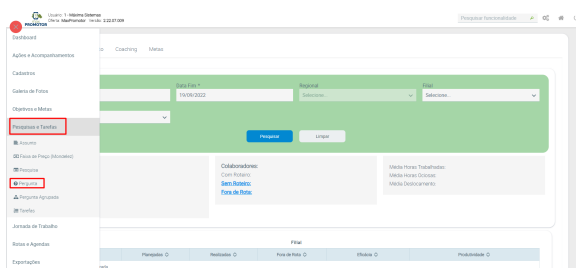
Como acrescentar ou editar a periodicidade de uma pergunta?


Produto: maxPromotor

Artigo valido somente para a versão 2.0 do maxPromotor.

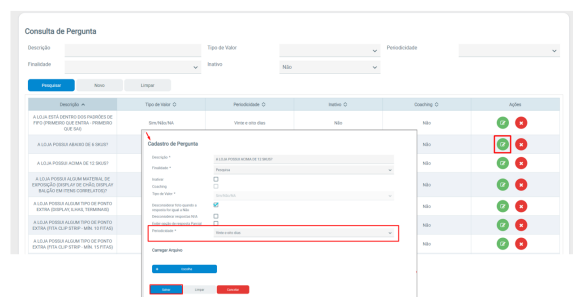
1.0 Como acessar

1.1 Ao acessar a área administrativa do maxPromotor expanda o menu lateral esquerdo , clique na opção **Pesquisas e Tarefas >> Pergunta**.



1.2 Na tela de Consulta de Pergunta clique no ícone  para editar, ao abrir a tela de cadastro altere ou inclua a periodicidade e clique em salvar.

Ao cadastrar a periodicidade para perguntas e a mesma for respondida uma vez, esta só estará disponível novamente após a periodicidade selecionada.



[Voltar](#)

Artigos Relacionados

- [Processo de integração do MaxPromotor](#)
- [Como ler as configurações no MaxPromotor](#)
- [Como ler Logs no MaxPromotor](#)
- [Como permitir gerar visitas avulsas no maxPromotor?](#)
- [Como inativar pergunta?](#)



Não encontrou a solução que procurava?

[Sugira um artigo](#)



Ainda com dúvida?

[Abra um ticket](#)