

# Como consultar participação de RCA pelo maxCom no Telegram?

Produto: maxCom

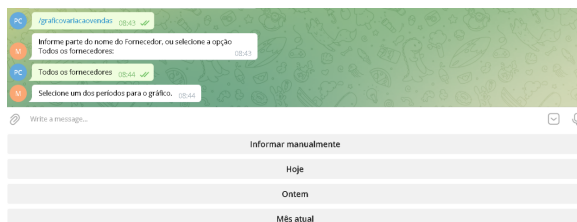
1.0 Iniciar conversa com o bot com o comando **/start**, caso não esteja logado, deverá logar informando **login/senha**, por exemplo **máxima/máxima123**.

## Artigos Relacionados

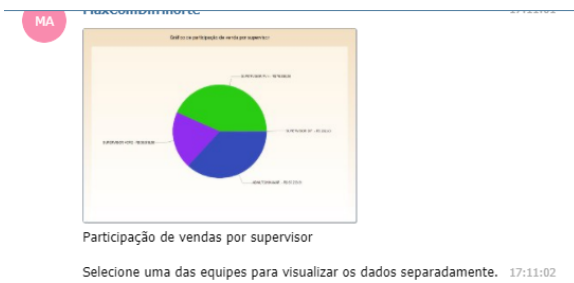
- Como consultar os motivos de não venda para o Pré Pedido?
- Como consultar informações no Painel de auditoria?
- Como consultar Relatório de preço no maxPromotor?
- Como consultar o Relatório Tarefas Promotor no maxPromotor?
- Como consultar o Relatório Objetivos por Promotor?



1.1 Enviar o comando **/graficoparticipacaovendedor**, e escolha o período para obtenção dos dados.



1.2 O bot retornará os gráficos de participação por supervisores:



IM

Escreva uma mensagem...

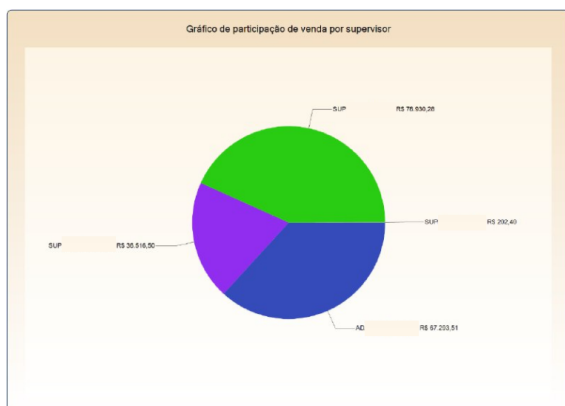
MA

ENVIAR

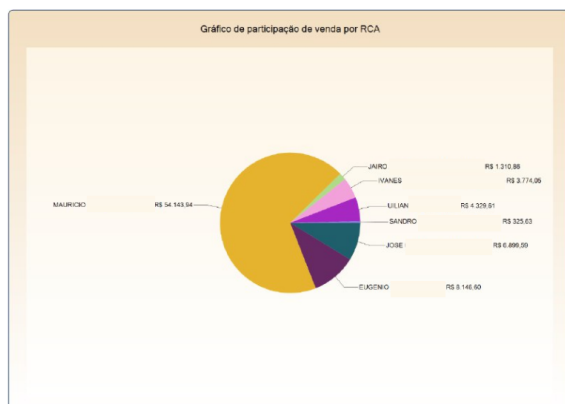
[1] - SUP

[2] - AD

[3] - SUP



1.3 Caso queira, você pode selecionar um dos RCAs para ver a participação dele:





Não encontrou a solução  
que procurava?

Sugira um artigo



Ainda com dúvida?

Abra um ticket