

Como cadastrar Pergunta Agrupada?


Produto: maxPromotor

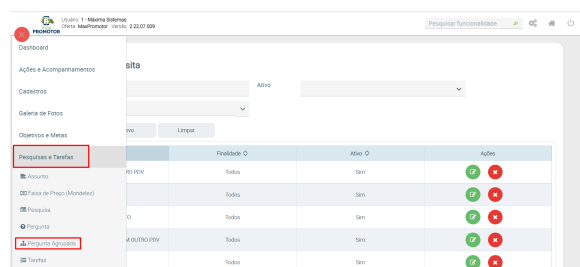
maxPromotor versão 2.17.007.00 ou superior.

Artigos Relacionados

- [Check-out automático maxPromotor](#)
- [Como consultar o Relatório de Auditoria no maxPromotor](#)
- [Como inativar pergunta?](#)
- [Como consultar o Relatório Objetivos por Promotor?](#)
- [Como acrescentar ou editar a periodicidade de uma pergunta?](#)

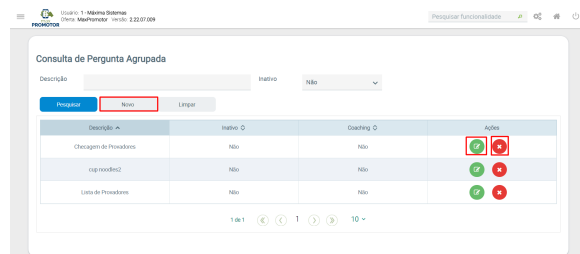
1.0 Cadastrando Pergunta

1.1 Ao acessar a **área administrativa** do maxPromotor no menu lateral esquerdo  , clique na opção **Pesquisas e tarefas >> Pergunta agrupada**.

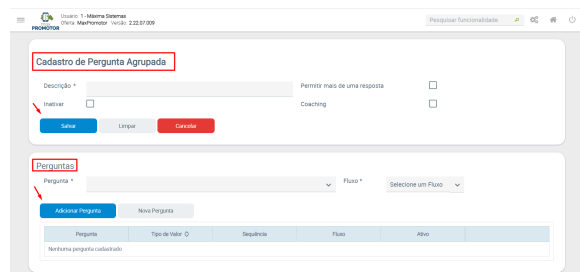


1.2 Na tela de pergunta agrupada além de inserir pergunta clicando em **Novo** para cadastrar, é possível

editar  e excluir  pergunta agrupada já cadastrada.



1.3 Ao clicar em novo Informe o nome do agrupamento e selecione quais perguntas serão inseridas nele, ao término clique em **Salvar**.



[Voltar](#)



Não encontrou a solução
que procurava?

Sugira um artigo



Ainda com dúvida?

Abra um ticket