

Bloqueio da campanha de desconto no tipo de venda bonificação

Melhoria Versão: 3.51.0

- 1.0 Objetivo
- 2.0 Como configurar
- 3.0 Como vai ser apresentado no aplicativo

Produto: maxPedido


1.0 Objetivo

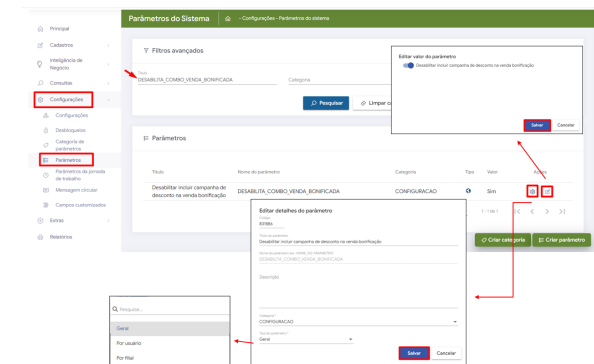
1.1 Esse fluxo tem o intuito de **não** permitir a utilização do módulo Campanhas de Desconto, quando o tipo de venda selecionado for do tipo bonificado, desta forma o vendedor não consegue utilizar o recurso de combo de desconto para esse tipo de venda específico.

2.0 Como configurar

2.1 Ao acessar o maxPedido clique no Menu **Configurações** e depois em **parâmetros**, busque pelo

parâmetro **DESABILITA_COMBO_VENDA_BONIFICADA**, através do ícone de  edição é

possível alterar o valor dele, ou seja, habilitar ou desabilitar, através do ícone  é possível alterar detalhes do parâmetro como por exemplo inserir uma descrição ao mesmo ou alterar o tipo dele para Geral, por usuário ou por filial.



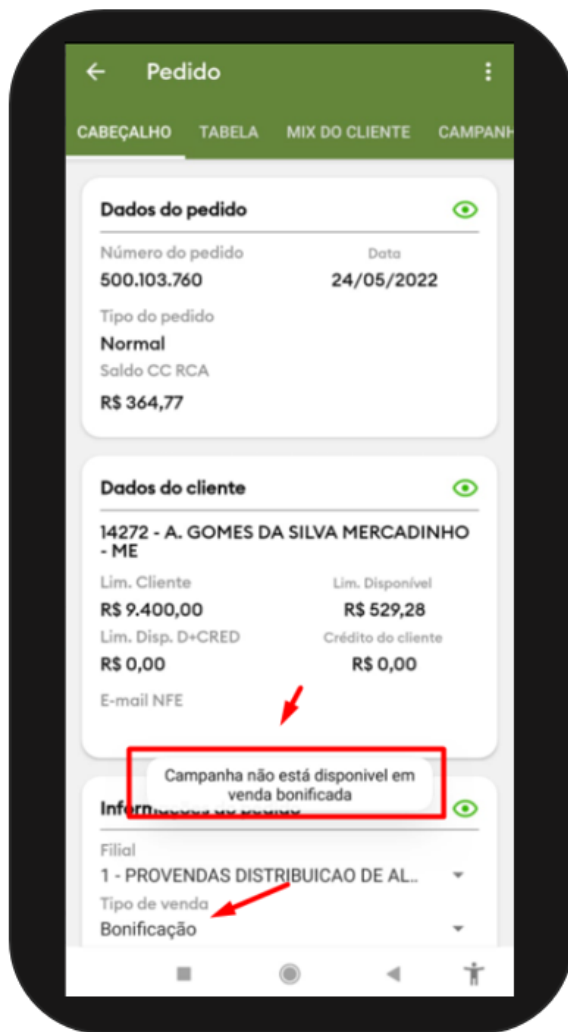
[Voltar](#)

3.0 Como vai ser apresentado no aplicativo

3.1 Na confecção de um pedido ao selecionar o tipo de venda "5 - Bonificação" se o parâmetro **DESABILITA_COMBO_VENDA_BONIFICADA** estiver habilitado, automaticamente será desabilitado o menu "CAMPANHAS DE DESCONTO" para que não seja possível acessar os combos, desta forma ao clicar no menu campanhas de desconto com o parâmetro habilitado o aplicativo volta para o cabeçalho do pedido e mostra a mensagem informando que a campanha não está disponível para esse tipo de venda.

Artigos Relacionados

- [Layout de integração](#)
- [Autorização/ Aprovação de Pedidos no maxPedido](#)
- [Como trabalhar com desconto escalonado no maxPedido](#)
- [Como permitir que o RCA defina a quantidade de brinde que será concedida no Pedido de venda](#)
- [Erro ao inserir itens de campanha de desconto no Pedido de venda](#)



[Voltar](#)

Validado pelos Analistas Moacir Afonso e Thiago Oliveira



Não encontrou a solução
que procurava?

[Sugira um artigo](#)



Ainda com dúvida?

[Abra um ticket](#)