

Como trabalhar com cotação de concorrente

- 1.0 Cadastro de concorrente (Clientes Outros ERP's)
- 2.0 Informando Preço do Item
- 3.0 Consulta da cotação

Produto: maxPedido

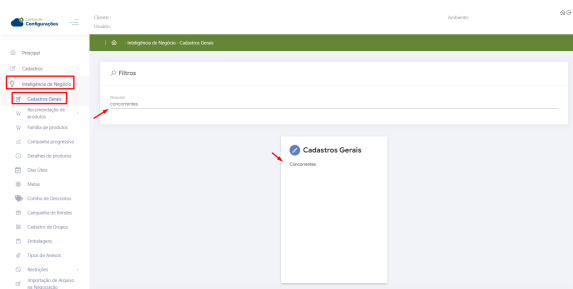
IMPORTANTE


Para clientes **WINTHOR** o cadastro de concorrentes é realizado via rotina **283 - Cadastrar Cotação de Concorrente**, não sendo possível o cadastro pelo Portal do maxPedido.

Como funciona a rotina 283 – Cadastrar cotação de concorrente? - TOTVS Distribuição e Varejo - linha Winthor - TDN

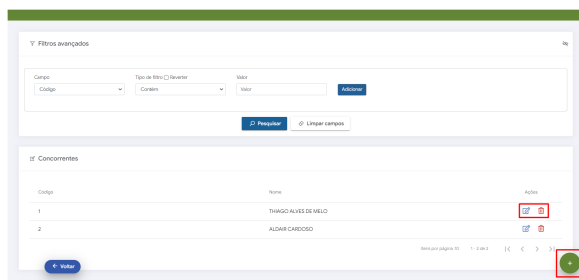
1.0 Cadastro de concorrente (Clientes Outros ERP's)

1.1 Ao acessar a central de configurações do maxPedido no Menu lateral clique em **Inteligência de Negócios >> Cadastros Gerais**, pesquise e selecione concorrente.



1.2 Para cadastrar novo concorrente clique no ícone  , também nessa tela é possível através dos

ícones  editar ou  excluir concorrente cadastrado.



1.3 Após ter clicado no ícone + para inserir, preencha as informações e clique em salvar.

Artigos Relacionados

- [Layout de integração](#)
- [Como cadastrar ação de ruptura e integração com maxPedido no maxPromotor](#)
- [Como trabalhar com desconto escalonado no maxPedido](#)
- [Processo de integração do MaxPromotor](#)
- [Erro 503 ao acessar portal de integração MaxPromotor](#)

Concorrentes

Código

Nome

Código

Nome

Telefone

Endereço

Telefone

Endereço

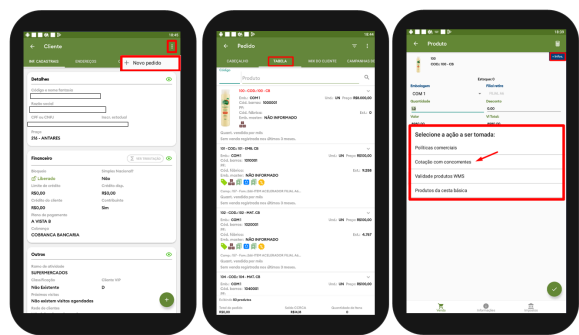
Salvar

Voltar

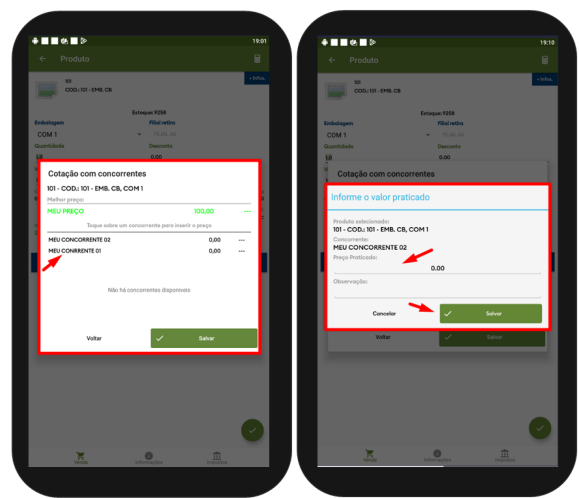
Voltar

2.0 Informando Preço do Item

2.1 Ao iniciar novo pedido e selecionar o item desejado, no canto direito da tela em **+info**, selecione a opção cotação de concorrente.



2.2 Selecione o concorrente clicando sobre o seu nome e preencha o valor do item vendido por ele, clique em salvar.



Voltar

3.0 Consulta da cotação

Para clientes que utilizam o ERP **WINTHOR** a consulta é realizada pela rotina 285 - Analisar cotação de concorrente.

Como funciona a rotina 285? - TOTVS Distribuição e Varejo - linha Winthor - TDN

Para clientes que utilizam **Outros ERP's** é necessário realizar comunicação com endpoint **Cotacoes e CotacoesItens** seguindo o: [Layout de integração maxPedido](#) - [Base de Conhecimento MáximaTech](#) - [Base de Conhecimento MáximaTech \(maximatech.com.br\)](#).

[Voltar](#)

Artigo revisado pelo Analista Cleyton Santana



Não encontrou a solução
que procurava?

Sugira um artigo



Ainda com dúvida?

Abra um ticket