

Como ocultar cards/painéis para usuários no maxGestão

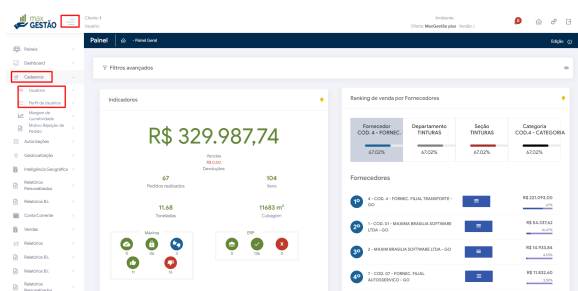
- 1.0 Ocultando Cards / painéis
- 2.0 Configurando Parâmetro

Produto: maxGestão Plus e Pro

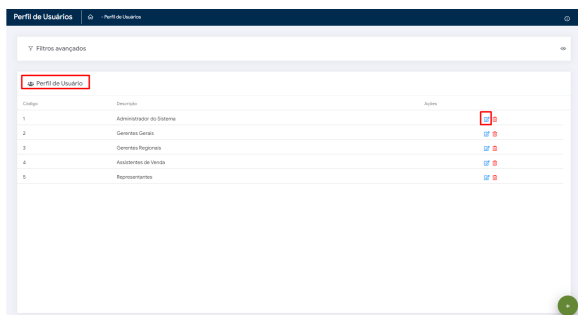
1.0 Ocultando Cards / painéis

1.1 Na tela de entrada da central de configurações no Menu lateral **ios** ou em **Perfil de usuários**.

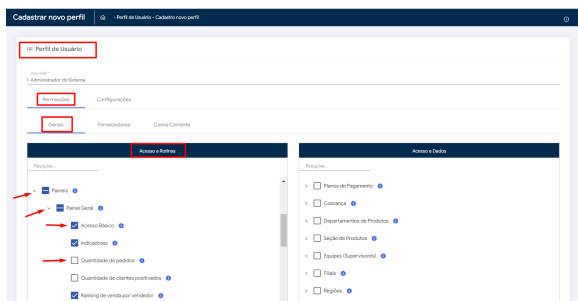
— clique em **Cadastros>> Usuár**



1.2 selecione o usuário ou perfil que deseja e clique no ícone  para editar.



1.3 Em **Permissões>> Aba Gerais>> Quadro de Acesso a Rotinas>> Painéis>> Paineis Geral**, cada painel que for desmarcado não será visualizado pelo usuário ou perfil em questão.




[Voltar](#)

2.0 Configurando Parâmetro

Artigos Relacionados

- [Como Cadastrar Usuários no maxPesquisa](#)
- [Como instalar o MaxGestão PWA no iOS](#)
- [Como definir permissões por perfil no maxPromotor?](#)
- [Como configurar perfil de configurações por usuário no maxPromotor?](#)
- [Como associar o usuário a um perfil de configurações no maxPromotor?](#)

no ícone  no canto direito superior da tela e em configurações Gerais habilite o parâmetro **Ocultar Menus** quando não houver permissão de acesso, clique em salvar.



Sugira um artigo



Abra um ticket