



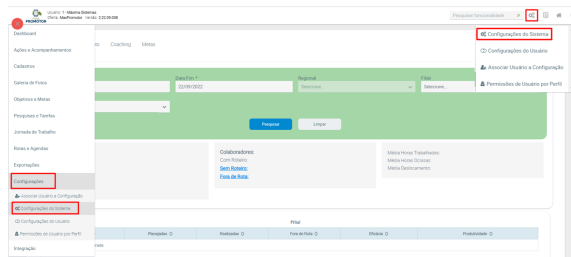
# Como configurar o Painel de Integração?

## Produto: maxPromotor

## Artigos Relacionados

- [Processo de integração do MaxPromotor](#)
- [Como ler as configurações no MaxPromotor](#)
- [Como ler Logs no MaxPromotor](#)
- [Como permitir gerar visitas avulsas no maxPromotor?](#)
- [Como consultar o Relatório Objetivos por Promotor?](#)

1.0 Ao acessar a área administrativa do maxPromotor expanda o menu lateral esquerdo , clique na opção **Configurações >> Configurações do Sistema**, ou através do ícone  no canto direito da tela também em **Configurações do Sistema**.



1.2 Na seção **Configurações >> Aba Gerais** encontrar o **Acesso URL da Integradora (CONFIG\_URL\_INTEGRADORA)** e adicione o seu endereço seguido de **/mxintegracao** através do botão .

Configurações			
Descrição	Valor	Alterar	Excluir
Ativar o acesso ao sistema	CONFIG_URL_ACESSO	Sim	
Ativar o acesso ao sistema	CONFIG_URL_ACESSO	Sim	
Ativar o acesso ao sistema	CONFIG_URL_ACESSO	Sim	
Ativar o acesso ao sistema	CONFIG_URL_ACESSO	Sim	
Ativar o acesso ao sistema	CONFIG_URL_ACESSO	Sim	
Ativar o acesso ao sistema	CONFIG_URL_ACESSO	Sim	
Ativar o acesso ao sistema	CONFIG_URL_ACESSO	Sim	
Ativar o acesso ao sistema	CONFIG_URL_ACESSO	Sim	
Ativar o acesso ao sistema	CONFIG_URL_ACESSO	Sim	
Ativar o acesso ao sistema	CONFIG_URL_ACESSO	Sim	
Ativar o acesso ao sistema	CONFIG_URL_ACESSO	Sim	
Ativar o acesso ao sistema	CONFIG_URL_ACESSO	Sim	
Ativar o acesso ao sistema	CONFIG_URL_ACESSO	Sim	
Ativar o acesso ao sistema	CONFIG_URL_ACESSO	Sim	
Ativar o acesso ao sistema	CONFIG_URL_ACESSO	Sim	
Ativar o acesso ao sistema	CONFIG_URL_ACESSO	Sim	
Ativar o acesso ao sistema	CONFIG_URL_ACESSO	Sim	
Ativar o acesso ao sistema	CONFIG_URL_ACESSO	Sim	
Ativar o acesso ao sistema	CONFIG_URL_ACESSO	Sim	
Ativar o acesso ao sistema	CONFIG_URL_ACESSO	Sim	
Ativar o acesso ao sistema	CONFIG_URL_ACESSO	Sim	
Ativar o acesso ao sistema	CONFIG_URL_ACESSO	Sim	
Ativar o acesso ao sistema	CONFIG_URL_ACESSO	Sim	
Ativar o acesso ao sistema	CONFIG_URL_ACESSO	Sim	
Ativar o acesso ao sistema	CONFIG_URL_ACESSO	Sim	
Ativar o acesso ao sistema	CONFIG_URL_ACESSO	Sim	
Ativar o acesso ao sistema	CONFIG_URL_ACESSO	Sim	
Ativar o acesso ao sistema	CONFIG_URL_ACESSO	Sim	
Ativar o acesso ao sistema	CONFIG_URL_ACESSO	Sim	
Ativar o acesso ao sistema	CONFIG_URL_ACESSO	Sim	
Ativar o acesso ao sistema	CONFIG_URL_ACESSO	Sim	
Ativar o acesso ao sistema	CONFIG_URL_ACESSO	Sim	
Ativar o acesso ao sistema	CONFIG_URL_ACESSO	Sim	

[Voltar](#)

Artigo revisado pelo analista Renan Ribeiro



Não encontrou a solução que procurava?

[Sugira um artigo](#)



Ainda com dúvida?

[Abra um ticket](#)