













# Como funciona a legenda de produtos no Pedido de Venda, na aba Tabela?





## Produto: Pedido de Venda

Hoje a legenda de produtos, é feita com ícones para maior facilidade de reconhecimento do que cada produto possui.

Ícone	Descrição	O que significa
	Produto com desconto por quantidade	Desconto por quantidade cadastrada nas rotinas:  387 - Cadastrar Desconto por Quantidade;  561 – Cadastrar Política de Desconto.
	Produto com desconto	Produto com desconto cadastrado na rotina:  561 – Cadastrar Política de Desconto.
	Produto com brinde	Produto com campanha de brinde cadastrado nas rotinas:  349 – Cadastrar Brinde;  3320 – Cadastrar Brinde Express.
	Produto monitorado	Produto cadastrado como monitorado na rotina 203 – Cadastrar Produto, com o campo <b>Tipo de mercadoria</b> preenchido como <b>Monitorado (M)</b> ou o fornecedor vinculado a este produto em seu cadastro na rotina 202 – Cadastrar Fornecedor está com o campo <b>Estratégico</b> (Para Filtrar Rel. Gerenciais) marcado como <b>Sim</b> .
	Produto fora de linha	Produto cadastrado na rotina 203 – Cadastrar Produto, com o campo <b>Fora de linha</b> preenchido com <b>Fora de linha (FL)</b> .
	Produto positiva do no dia	Produtos com positividade no dia. Independente para qual cliente foi vendido.  <a href="#">O que fazer quando o sistema não estiver gerando positividade de produtos no Pedido de Vendas Android?</a>
	Produto positiva do no período	Produtos com positividade no <b>mês atual</b> , para o cliente selecionado para fazer o Pedido de Venda.  Será considerado o parâmetro: <b>CONSIDERA_POS_CLIENTE</b> .
	Produto recém cadastrado	Produtos com data de cadastro na rotina 203 – Cadastrar Produto, com até 30 dias.
	Produto com campanha	Produtos com campanhas cadastradas na rotina 3306 – Cadastrar campanha de desconto.
	Produto com múltiplas embalagens	Produtos com mais de uma embalagem cadastrada na rotina 292 – Cadastrar Embalagens, com o campo <b>Origem Venda</b> marcado a opção <b>Força Venda</b> , ou seja, será contado se existe mais de uma embalagem enviada para o força de vendas, para aparecer este ícone.
	Produto possui similares	Produtos com cadastro de similares na rotina 297 – Cadastrar Produtos Similares.
	Campanha por pontuação	Produtos com campanhas de pontuação cadastrado na rotina 325 – Cadastrar e Apurar Campanha.

## Artigos Relacionados

- [Como visualizar comissão progressiva na tela de negociação](#)
- [Como visualizar a comissão de venda no Aplicativo](#)
- [Comissão por profissional no maxPedido](#)
- [Como funciona o campo Comissão diferenciada da legenda de produtos no Pedido de Venda?](#)
- [Como configurar as cores da legenda de lucratividade do maxPedido?](#)

	Comissão diferenciada	A comissão diferenciada irá validar o cadastro feito no portal Admin para comissão diferenciada e o campo % Representante da rotina 203.  Para mais informações pode ser acessado o link: <a href="#">Como funciona o campo Comissão diferenciada da legenda de produtos?</a>
	Produtos com estoque	Produtos com estoque positivo para venda.
	Itens Capitães	Produtos cadastrados como Itens Capitães no portal Admin, na opção Cadastro de Itens Capitães, na aba Cadastros.
	Produtos com Oferta	Produtos com cadastro na rotina 203 – Cadastrar Produto, com o campo Observação preenchido como Produto em oferta(OF).

Importante!

Esta legenda, se aplica para as ultimas versões do Pedido de Venda, versão 20.

*Artigo sugerido pelo analista Rhaynner Costa.*



Não encontrou a solução que procurava?

[Sugira um artigo](#)