


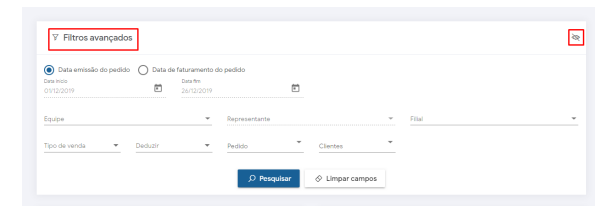
Painel Geral: Objetivo do Ranking por Fornecedor, Departamento, Seção e Categoria.

Produto: maxGestão

Artigos Relacionados

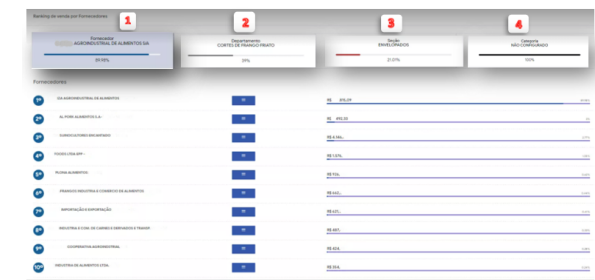
- Como consultar informações no Painel de auditoria?
- Instruções do salvamento de Carregamento com quebra por Filial
- Como configurar o Painel de Integração?
- Como acessar o Painel de Integração?
- Geolocalização: Objetivo do Painel de Auditoria

Clique no canto superior direito da tela no ícone  , será aberto um filtro para que preencha conforme deseja que a busca seja realizada.

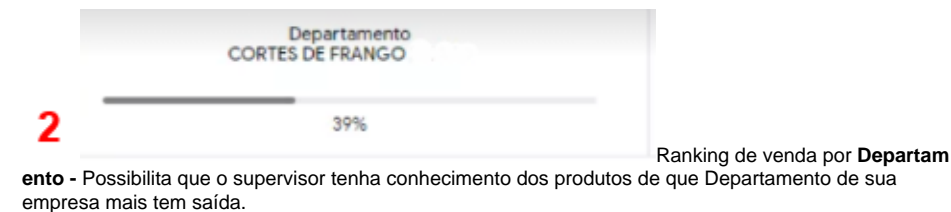
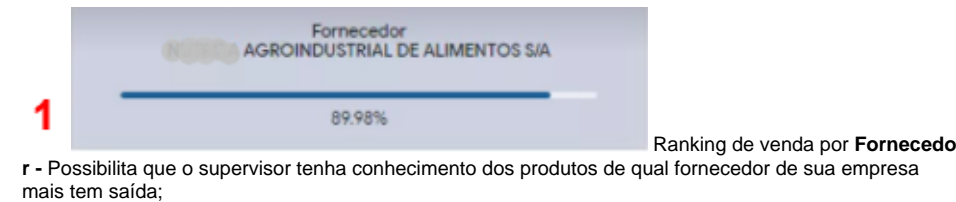


As configurações de fornecedor, Departamento, Seção e Categoria são feitas no cadastro do produto no ERP, vinculando o produto a um determinado Fornecedor, Departamento, Seção e Categoria. Caso o cadastro não tenha sido realizado no ERP, o sistema irá exibir a informação de que Não foi Definido.

Serão exibidos dados de acordo com as informações preenchidas em filtro e somente das equipes que o supervisor tem permissão de acesso.



Lista os produtos do fornecedor - Ao clicar no ícone será visualizada a lista detalhada dos produtos do fornecedor selecionado, com as informações de Código, Produto, Embalagem e Valor de Venda.



Seção
ENVELOPADOS

3

21.01%

Ranking de venda por **Seção** - Pos

sibilita que o supervisor tenha conhecimento dos produtos de que Seção de sua empresa mais tem saída.

Categoria
NÃO CONFIGURADO

4

100%

Ranking de venda por **Categoria** -

Possibilita que o supervisor tenha conhecimento dos produtos de que Categoria de sua empresa mais tem saída.

Artigo sugerido pelo Sérgio Parreira



Não encontrou a solução
que procurava?

Sugira um artigo



Ainda com dúvida?

Abra um ticket