

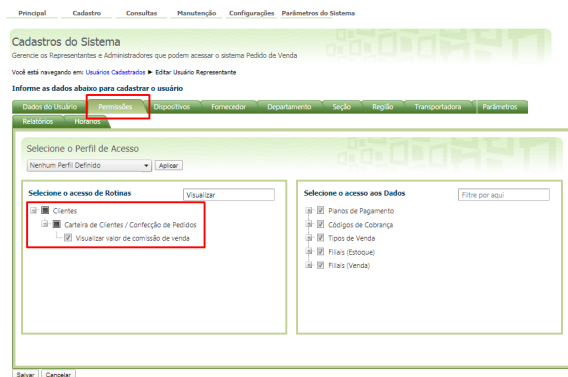
Como utilizar a permissão da comissão de venda?

Produto: Pedido de Venda

Importante

Versão: A partir da v 20.104.00

Existiam dois locais no aplicativo onde era possível visualizar a **Comissão de Venda**: no **Resumo de Vendas** e dentro da **Aba Totais**. Anteriormente, para visualizar a **Comissão de Venda** no **Resumo de Vendas** e dentro da **Aba Totais**, era necessário habilitar a permissão **Visualizar valor de comissão de venda**, dentro de **permissões**, na tela de edição de usuário/perfil do **Portal Admin**.



Assim, você conseguiria visualizar a **Previsão Comissão de Venda** tanto na **Aba Totais** quanto em **Resumo de Vendas**, como mostrado abaixo:

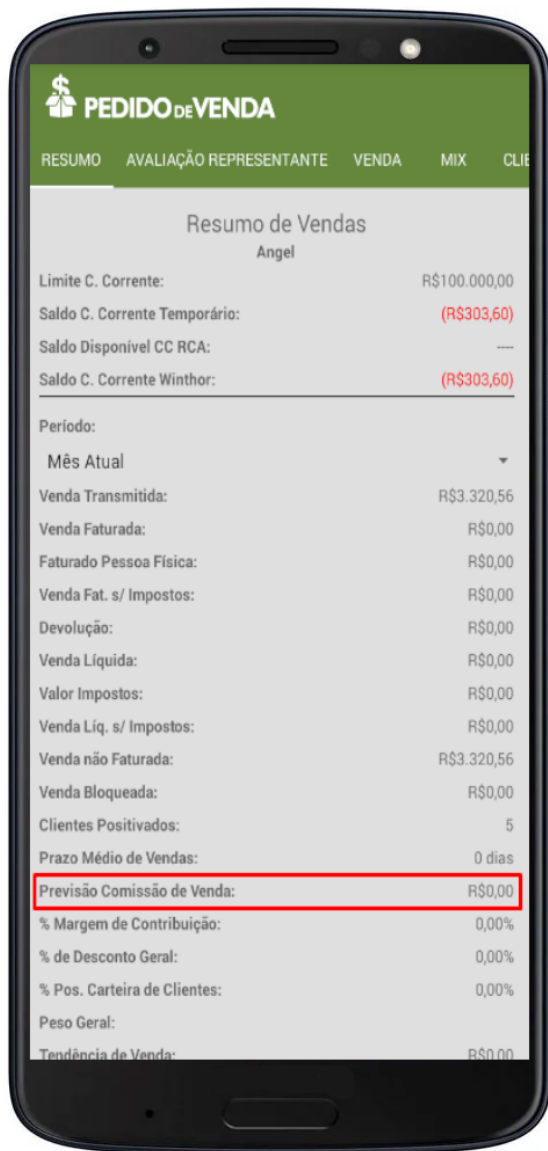
Artigos Relacionados

- [Status de Entrega](#)
- [Como consultar os motivos de não venda para o Pré Pedido?](#)
- [Como utilizar o recurso do Trabalho no maxPromotor?](#)
- [como trabalhar com Períodos de vendas no Aplicativo do maxPedido](#)
- [Como trabalhar com Processo de conta e ordem](#)

PEDIDO DE VENDA

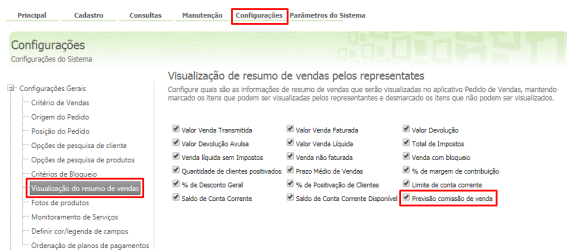
AS DESCONTO PRODUTOS TOTAIS OBSERVAÇÕES ALERTAS

Valor Total:	R\$0,00	
Valor Tabela:	R\$0,00	
Valor Sem Impostos:	R\$0,00	
Total - Bonificado:	R\$0,00	
Total bonificado:	R\$0,00	
Lim. do Cliente:	R\$10.000,00	
Saldo CC Ped:	R\$0,00	
Saldo CC Rca (Prev.):	(R\$683,32)	
Desconto:	R\$0,00	0%
Comissão:	R\$0,00	0%
Valor ST:	R\$0,00	0%
Valor FECF:	R\$0,00	0%
Lucratividade:	R\$0,00	0.00%
Valor IPT:	R\$0,00	0%
Peso (B/L):	0	0
Itens/Vols:	0	0
Previsão de Faturamento:	13/02/2020	
Prioridade de Separação:	Tipo de Pedido	
<input type="radio"/> Alta	<input checked="" type="radio"/> Normal	
<input type="radio"/> Média	<input type="radio"/> Balcão Reserva	
<input type="radio"/> Baixa		
Endereço de Entrega:		

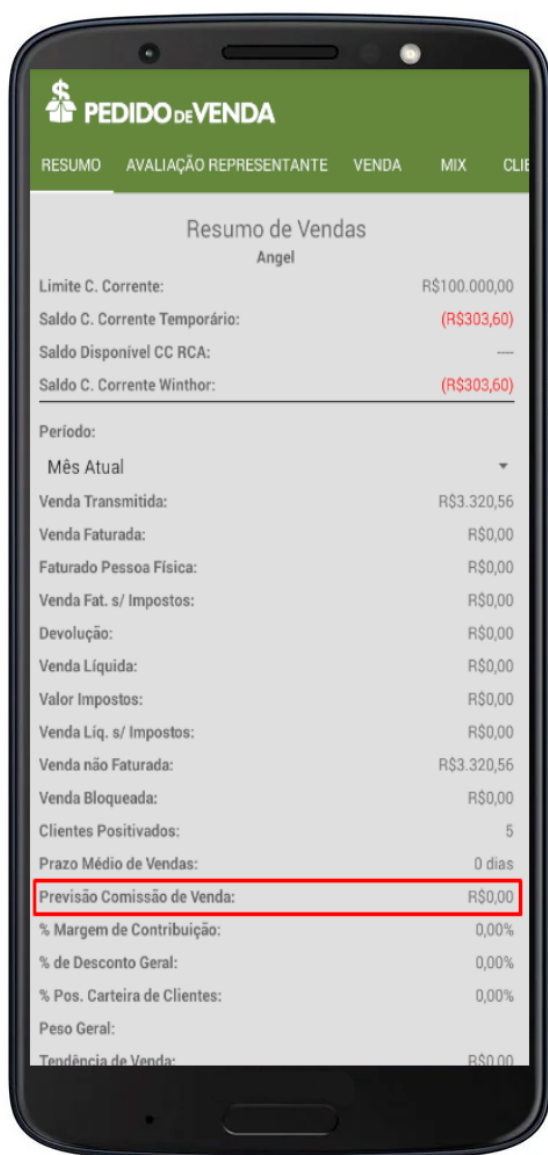


Esta permissão foi desmembrada, e agora temos uma nova permissão para habilitar/ocultar a **Previsão Comissão de Venda** dentro de **Resumo de Vendas**. Para ter acesso a ele, basta seguir os seguintes passos:

- **Portal Admin - Configurações** Visualização Resumo de vendas, habilitar a flag **Previsão Comissão de Venda**.



- **APK - Acessar o menu Representantes**, na aba **resumo**, o campo **Previsão Comissão de Venda** ficará visível.



Importante

Para visualizar a **Comissão de Venda** na **Aba Totais**, segue o mesmo processo anterior.

Principal Cadastro Consultas Manutenção Configurações Parâmetros do Sistema

Cadastros do Sistema

Gerencie os Representantes e Administradores que podem acessar o sistema Pedido de Venda

Você está navegando em: [Usuário Cadastrado](#) > [Editar Usuário Representante](#)

Informe os dados abaixo para cadastrar o usuário

Nome do Usuário: Função: Departamento: Seção: Regime: Transportadora: Parâmetros:

Relatório: Histórico:

Selecione o Perfil de Acesso

Nenhum Perfil Definido

Selecione o acesso de Rotinas

☐ Clientes

☐ Carteira de Clientes / Confecção de Pedidos

☐ Visualizar valor de comissão de venda

Selecione o acesso aos Dados


☐ Planos de Pagamento

☐ Códigos de Cobrança

☐ Tipos de Venda

☐ Filiais (Estoque)

☐ Filiais (Venda)

 **PEDIDO DE VENDA**

AS DESCONTO PRODUTOS TOTAIS OBSERVAÇÕES ALERTAS

Valor Total:	R\$0,00	
Valor Tabela:	R\$0,00	
Valor Sem Impostos:	R\$0,00	
Total - Bonificado:	R\$0,00	
Total bonificado:	R\$0,00	
Lim. do Cliente:	R\$10.000,00	
Saldo CC Ped:	R\$0,00	
Saldo CC Rca (Prev.):	(R\$683,32)	
Desconto:	R\$0,00	0%
Comissão:	R\$0,00	0%
Valor ST:	R\$0,00	0%
Valor FECF:	R\$0,00	0%
Lucratividade:	R\$0,00	0.00%
Valor IPT:	R\$0,00	0%
Peso (B/L):	0	0
Itens/Vols:	0	0

Previsão de Faturamento:

13/02/2020

Prioridade de Separação: Tipo de Pedido

☐ Alta ☒ Normal

☐ Média ☐ Balcão Reserva

☐ Baixa

Endereço de Entrega:

Artigo sugerido pelo analista Lucas Moura.



Não encontrou a solução
que procurava?

Sugira um artigo