

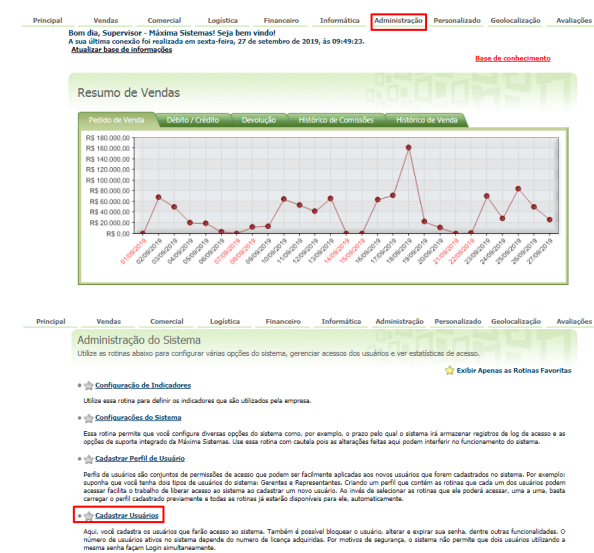
Como cadastrar usuário Representante?

Produto: Portal Executivo

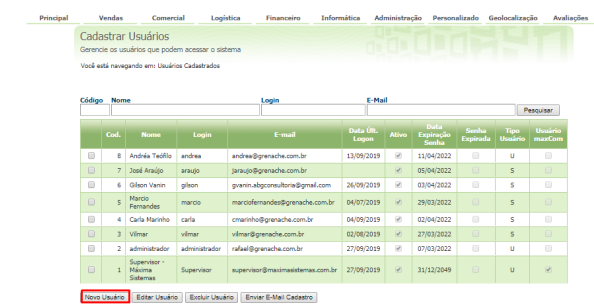
Observação

É preciso ser usuário do tipo Usuário do ERP e ele deve ter permissão de acesso a aba Administração.


1.0 Na pagina principal do Portal Executivo clique na aba **Administração** e depois em **Cadastrar Usuários**.



2.0 Já na tela de **cadastrar Usuários** clique no botão **Novo Usuário**.



3.0 Posteriormente preencha os campos abaixo e para gravar clique no botão **Salvar**.

- **Cód. do Usuário** - O código é gerado automaticamente.
- **Nome do Usuário** - Informe o nome representante.
- **Login** - Será usado para fazer login no sistema.
- **Senha e Repetir Senha** - Informe a senha que o representante deve informar para entrar no sistema.
- **E-Mail** - Descreva o e-mail do usuário.
- **Prazo Expiração Senha** - Utilizado para definir em dias a senha do usuário vai expirar. Para que a senha nunca expire digite **999**.
- **Tipo Usuário** - Selecione a opções **Representante**.
- **Cod. Usuário ERP** - Clique no botão  para selecionar o usuário **Representante** do **ERP Winthor** que será vinculado ao usuário do **Portal Executivo**.
- **Status** - Escolha a opção **Ativo**.
- **Senha Expirada** - Definida como **Sim** o usuário é forçado a alterar a senha no próximo login.

Artigos Relacionados

- Como Cadastrar Usuários no maxPesquisa
- Como cadastrar Endereços de Pontos de Pesquisa
- Como cadastrar clientes pelo aplicativo do maxPedido
- Erro 503 ao acessar portal de integração MaxPromotor
- Como cadastrar e trabalhar com campanha de brindes maxPedido?

Dados cadastrais **meuCom** Configurações Relatórios Acesso a Rotinas Acesso a Dados Fornecedores

Informe os dados abaixo para cadastrar o usuário

Cód. do Usuário

Nome do Usuário

Login

Senha

Repetir Senha

E-Mail

Prazo Expiração Senha dias

Tipo Usuário ☒ Supervisor ☐ Representante ☐ Usuário ERP

Cod. Usuário ERP.

Status

Senha Expirada

Importante

A próxima etapa é definir as **Permissões de Acesso**, [Como configurar permissões de acesso no Portal Executivo?](#)



Não encontrou a solução
que procurava?

Sugira um artigo