

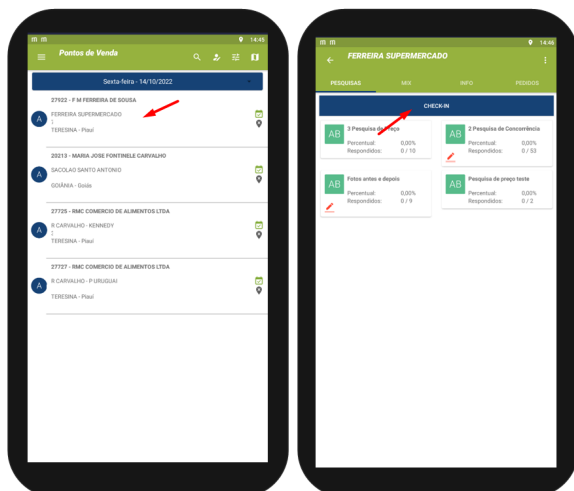
Como mudar a forma de agrupamento nas pesquisas?

Produto: maxPromotor

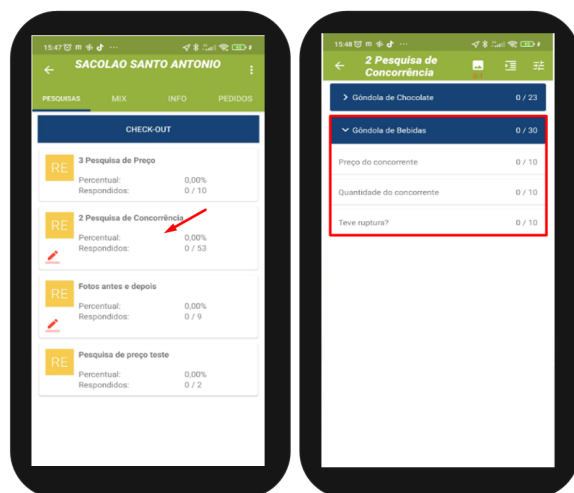
Artigos Relacionados


1.1 Na tela inicial do aplicativo do **maxPromotor**, clique sobre o **ponto de venda** desejado, realize o check-in e depois clique sobre uma das pesquisas disponíveis.

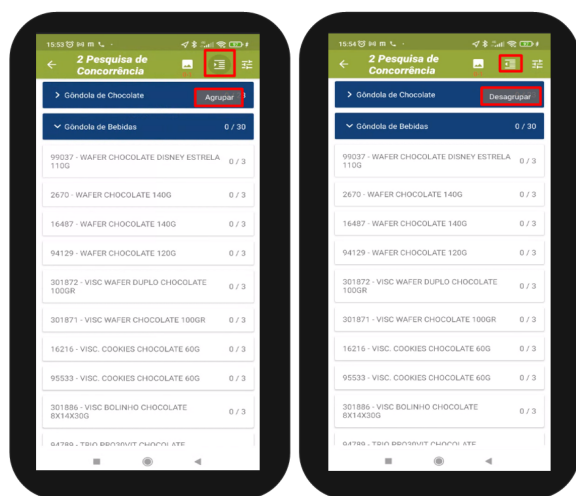
- [Como cadastrar Atividade no maxPesquisa](#)
- [Como cadastrar Ponto de Pesquisa](#)
- [Como trabalhar com a Pesquisa Coaching](#)
- [Processo de integração do MaxPromotor](#)
- [Como ler as configurações no MaxPromotor](#)



1.2 Após realizado check-in e selecionado pesquisa é possível visualizar as perguntas de cada uma delas.



1.3 Clique no ícone  do lado superior direito da tela para mudar a forma de agrupamento se será por produtos ou por pesquisas.



[Voltar](#)

Artigo revisado pelo analista Jefferson Rodrigues



Não encontrou a solução
que procurava?

[Sugira um artigo](#)



Ainda com dúvida?

[Abra um ticket](#)