
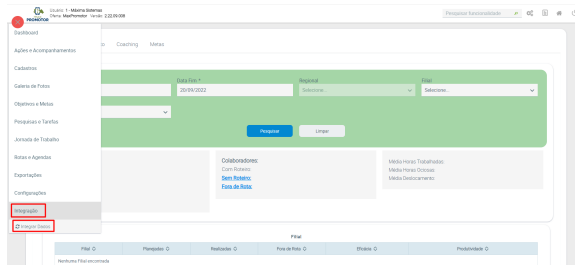


Como atualizar a integração do maxPromotor com o ERP fora da temporização?

Produto: maxPromotor

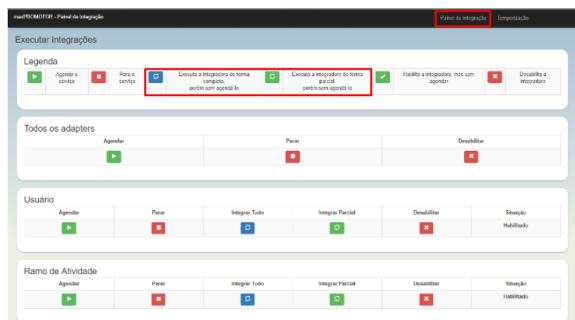
1.0 Acessando

1.1 Ao acessar a área administrativa do maxPromotor expanda o menu lateral esquerdo , clique na opção **Integração >> Integrar Dados**.



1.2 Em Painel de Integração, segue abaixo as duas formas de rodar a integração desejada.

Aguarde a sincronização finalizar, quando o ícone de carregamento da aba do navegador estabilizar



As informações cadastradas no ERP serão integradas com o maxPromotor, tanto as recentes quanto as que não foram integradas desde a última execução da integração.

[Voltar](#)

Artigo revisado pelo analista Renan Ribeiro

Artigos Relacionados

- [Processo de integração do MaxPromotor](#)
- [Como ler as configurações no MaxPromotor](#)
- [Como ler Logs no MaxPromotor](#)
- [Como permitir gerar visitas avulsas no maxPromotor?](#)
- [Como consultar o Relatório Objetivos por Promotor?](#)



Não encontrou a solução que procurava?

[Sugira um artigo](#)



Ainda com dúvida?

[Abra um ticket](#)