
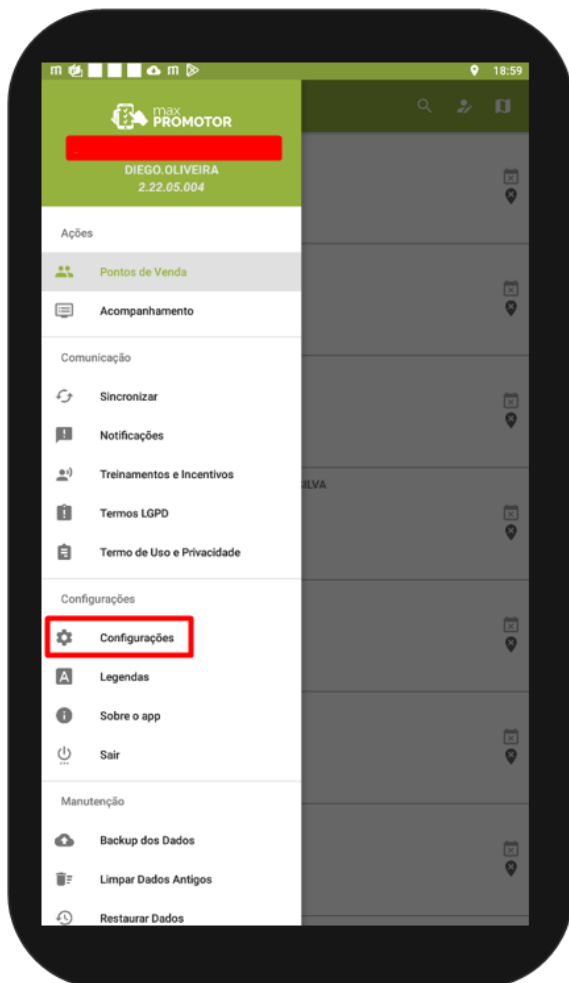


Como alterar o timeout do aplicativo maxPromotor?

Produto: maxPromotor

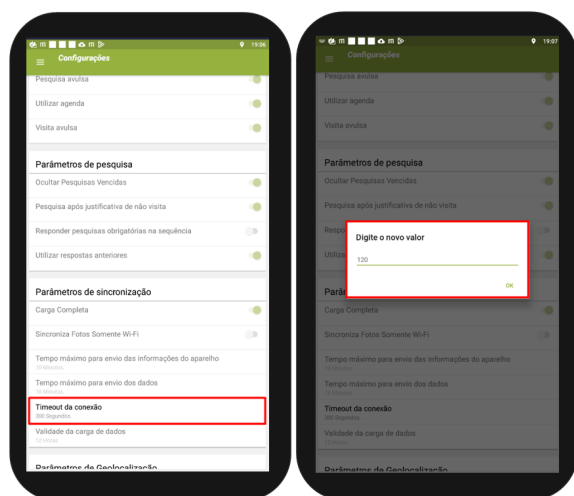
Artigos Relacionados

1.1 Na tela inicial do maxPromotor Expandir o menu superior esquerdo  opção **Configurações**.



- [MaxPromotor](#)
- [Como cadastrar clientes pelo aplicativo do maxPedido](#)
- [como trabalhar com Períodos de vendas no Aplicativo do maxPedido](#)
- [Como inserir Pré Pedido no App do maxPedido](#)
- [Como acompanhar o desempenho da equipe pelo aplicativo maxGestão ?](#)

1.2 Ao clicar sobre a opção **Timeout da conexão**, irá abrir a tela para que seja atualizado o tempo que o aplicativo irá aguardar caso tenha falha na conexão.



Isso fará com que o aplicativo aguarde por mais tempo antes de finalizar uma tentativa de conexão.

Muito útil em momentos e lugares onde a internet oscila e a perda de conexão com o servidor da empresa seja comum.

[Voltar](#)

Artigo revisado pelo analista Renan Ribeiro



Não encontrou a solução
que procurava?

[Sugira um artigo](#)



Ainda com dúvida?

[Abra um ticket](#)