

Como utilizar mais de uma base no mesmo aparelho (recurso de multiempresa)?

Produto: Pedido de Vendas

Importante

Versão mínima para utilizar do recurso da versão 16 ou superior.

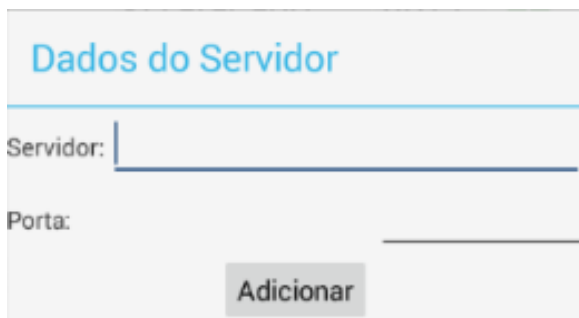
Alertas

Ambas as bases geradas no aparelho precisam estar com o servidor na mesma versão.


1- Entrar no **Aplicativo Pedido de Venda** no dispositivo (Celular ou Tablet).

2- Clicar no botão  em **CONFIGURAÇÃO INICIAL**.

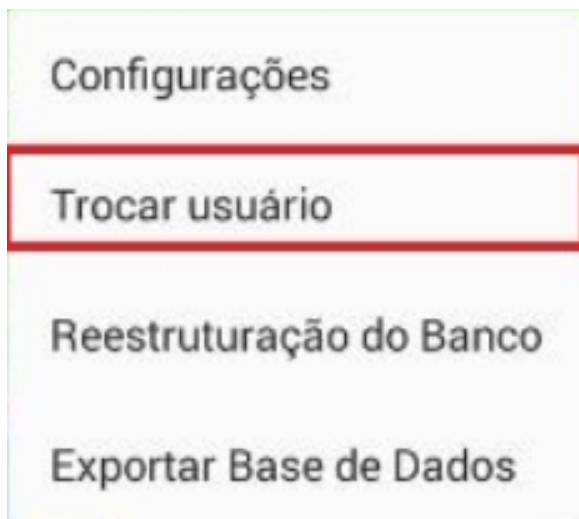
3- Digitar o **IP do servidor** e **porta** que foi disponibilizada na versão do sistema.



4- Digitar a **chave de instalação** e clicar no botão **OK**.



5- Ao término da geração, tocar no **botão de opções** na parte superior da tela, ou no botão de opções do aparelho. Selecionar a opção de **Trocar Usuário** e em seguida selecionar **Criar Nova Configuração**.



Artigos Relacionados

- [Como exportar base de dados do aparelho?](#)
- [Como importar ou exportar base no Pedido de Venda Android e enviá-la por email?](#)
- [01.Instalar e Configurar RCA](#)
- [Como limpar a base de dados no maxPedido](#)
- [Por que o supervisor não consegue voltar para a sua base ao utilizar base de um RCA?](#)

Selecione a chave

empresa 1

Cancelar Criar nova configuração

6- Inserir os dados de conexão da **Empresa 2** e tocar no botão **OK**. Caso tenha dúvida e como preencher os campos volte no **Passo 2**.

PEDIDO DE VENDA

CONFIGURAÇÃO INICIAL

↓	empresa2.co...	8061	−
↑	192.168.1.3	8061	+ −

IDENTIFICAÇÃO DO SERVIDOR

empresa 2

Informe a chave de instalação:

bbbb - Bbbb - Bbbb - Bbbb

X OK

Feito isto, o sistema terá duas bases geradas no aparelho. Será possível alterar entre as bases na tela de login do aplicativo, tocando no botão de opções, selecionando Trocar Usuário e em seguida escolhendo a empresa com a qual quer logar.

Observação:

Para saber como cadastrar um usuário RCA pode ser visto no link [Como cadastrar usuário Representante?](#).

Para saber mais como fazer o cadastro inicial do RCA no parêlho pode ser visto no link [Como fazer a configuração inicial dos dispositivos ao instalar o Pedido de Vendas?](#)



Não encontrou a solução
que procurava?

Sugira um artigo