


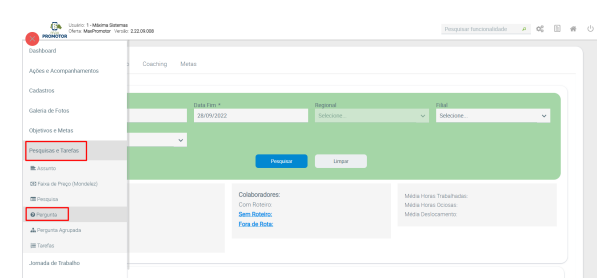
Como inativar pergunta?


Produto: maxPromotor

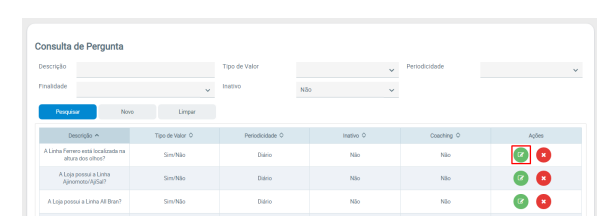
Artigos Relacionados

- [MaxPromotor](#)

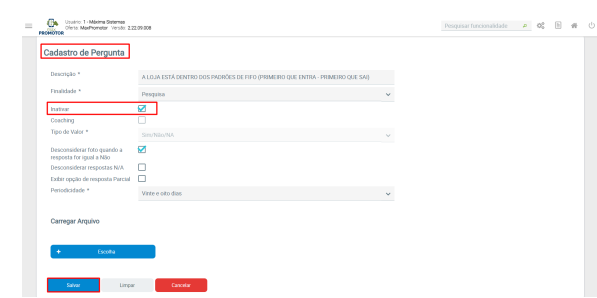
1.0 Ao acessar a área administrativa do maxPromotor expanda o menu lateral esquerdo  , clique na opção **Pesquisas e Tarefas >> Pergunta**.



1.2 Na tela de consulta clique no ícone de **Editar** da coluna **Ações**  , correspondente a pergunta que será inativada.



1.3 Na edição do Cadastro de perguntas marque a opção **Inativar Pergunta** e salve a alteração no botão **Salvar**.



Para atualizar no aplicativo as alterações feitas, é necessário fazer a sincronização.

1.4 Ao entrar na opção Consulta de Pergunta existe a opção de filtrar pesquisa pelas Inativas, caso necessite.



[Voltar](#)

Artigo revisado pelo analista Renan Ribeiro



Não encontrou a solução
que procurava?

Sugira um artigo



Ainda com dúvida?

Abra um ticket