


# Como ocultar lucratividade do produto no maxPedido

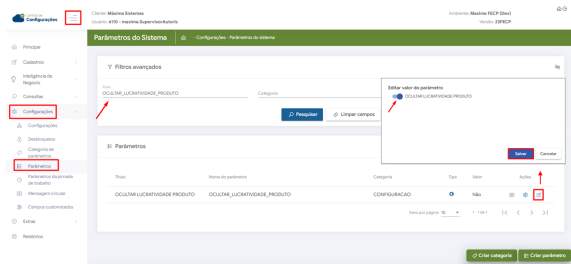
- 1.0 Habilitando parâmetro
- 2.0 Como será apresentado no Aplicativo

## Produto: maxPedido

### 1.0 Habilitando parâmetro

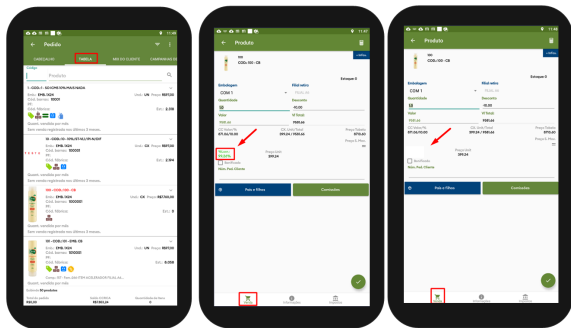
1.1 Na tela inicial da Central de Configurações do maxPedido no Menu lateral **Configurações>> Parâmetros** busque pelo parâmetro OCULTAR\_LUCRATIVIDADE\_PRODUTO e habilite o mesmo através do ícone  na barra de ações.

O parâmetro OCULTAR\_LUCRATIVIDADE\_PRODUTO vem por default desabilitado, nesse caso marcado para mostrar a Lucratividade.



### 2.0 Como será apresentado no Aplicativo

2.1 No aplicativo do maxPedido ao iniciar um pedido, se habilitado parâmetro conforme item 1.1 ao selecionar o item na tela de negociação não será apresentado a lucratividade, ou seja, será ocultada conforme mostra imagens abaixo.



[Voltar](#)

### Artigos Relacionados

- [Layout de integração](#)
- [Autorização/ Aprovação de Pedidos no maxPedido](#)
- [Como ocultar lucratividade do produto no maxPedido](#)
- [Como trabalhar com desconto escalonado no maxPedido](#)
- [Como cadastrar e trabalhar com campanha de brindes maxPedido?](#)



Não encontrou a solução  
que procurava?

Sugira um artigo



Ainda com dúvida?

Abra um ticket