


Como acessar o Painel de Integração?

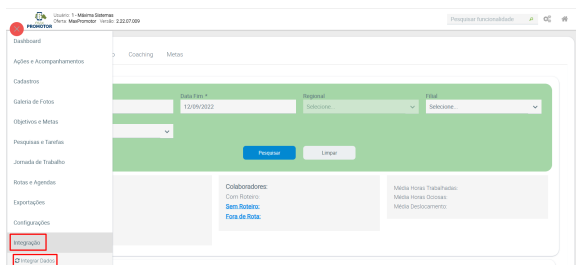
Produto: maxPromotor

Importante!

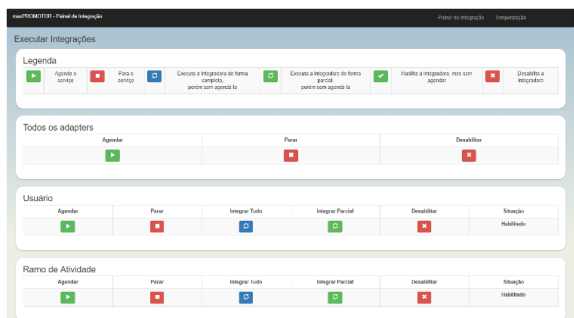
Este produto deve ter versão 2.18.08.000 ou superior , para ter o recurso abaixo.

1.0 Acessando

1.1 Ao acessar a área administrativa do maxPromotor expanda o menu lateral esquerdo  , clique na opção **Integração >> Integrar Dados**.



1.2 Após isso o painel de integração será aberto.



Artigo revisado pelo analista Renan Ribeiro

Artigos Relacionados

- [Layout de integração](#)
- [Como cadastrar ação de ruptura e integração com maxPedido no maxPromotor](#)
- [Processo de integração do MaxPromotor](#)
- [Erro 503 ao acessar portal de integração MaxPromotor](#)
- [Como ler as configurações no MaxPromotor](#)



Não encontrou a solução que procurava?

[Sugira um artigo](#)



Ainda com dúvida?

[Abra um ticket](#)